

MANUAL BOOK - Rev II
“SISTEM KRS ONLINE UNIVERSITAS WIDYA KARTIKA
SURABAYA (MAHASISWA)”



UNIVERSITAS WIDYA KARTIKA

SURABAYA

2017

DAFTAR ISI

BAGIAN I PENGENALAN SISTEM KRS ONLINE UWIKA (MAHASISWA)	3
1.1 Sekilas Tentang “KRS Online UWIKA”	3
1.2 Lingkungan Kerja Sistem KRS Online UWIKA	3
1.2.1 Tampilan <i>Login</i>	4
1.2.2 Tampilan <i>Home</i>	4
1.2.3 Menu	5
1.2.4 Fitur “Pengumuman”	6
1.2.5 Fitur <i>User</i>	6
BAGIAN II MEMULAI PENGGUNAAN SISTEM KRS ONLINE UWIKA (MAHASISWA)	8
2.1 Memulai Penggunaan KRS Online UWIKA	8
2.2 Memulai KRS	11
2.3 KRS	14
2.4 Nilai KRS	15
2.5 KHS	16
2.6 Transkrip Nilai	17

BAGIAN I PENGENALAN SISTEM KRS ONLINE UWIKA (MAHASISWA)

1.1 Sekilas Tentang “KRS Online UWIKA”

KRS Online UWIKA merupakan sebuah sistem berbasis web yang digunakan untuk mengawal proses akademik mahasiswa Universitas Widya Kartika. Sistem KRS Online UWIKA dapat diakses melalui berbagai macam browser seperti Mozilla firefox, internet explorer, dan google chrome.

Sistem ini telah disesuaikan dengan kebutuhan mahasiswa UWIKA, beberapa fungsi yang terdapat pada sistem KRS Online UWIKA pun juga telah disesuaikan dengan kebutuhan. Dengan menggunakan sistem ini, mahasiswa UWIKA dapat memonitor kegiatan ataupun hasil akademiknya kapan saja dan dimana saja.

1.2 Lingkungan Kerja Sistem KRS Online UWIKA

Lingkungan kerja dari sistem KRS Online UWIKA secara umum terdiri dari 5 (lima) bagian, yaitu :

1. Tampilan Login

Tampilan **Login** merupakan tampilan awal yang digunakan *user* untuk masuk kedalam sistem KRS Online UWIKA.

2. Tampilan Home

Tampilan **Home** merupakan tampilan ketika *user* telah melakukan *login* kedalam sistem KRS Online UWIKA.

3. Menu

Menu merupakan sekumpulan daftar perintah yang akan digunakan oleh *user* ketika akan melakukan KRS Online.

4. Fitur “Pengumuman”

Fitur “**Pengumuman**” merupakan informasi mengenai jadwal untuk melakukan KRS Online, pengumuman nilai semester, dll.

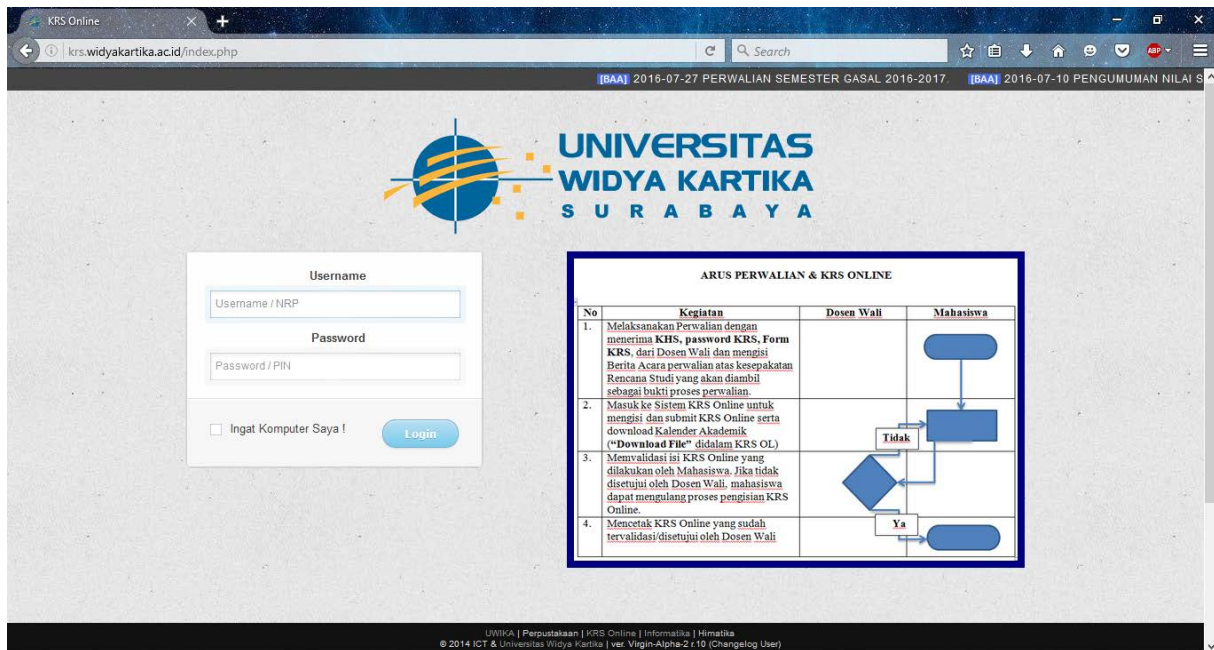
5. Informasi User

Informasi *User* merupakan informasi mengenai nama dari mahasiswa yang sedang menggunakan sistem KRS Online UWIKA.

1.2.1 Tampilan *Login*

Fitur “**Login**” pada sistem KRS Online ini digunakan *user* untuk dapat mengakses atau masuk kedalam sistem KRS Online UWIKA. Tampilan form *login* ini dibuat sesederhana mungkin agar *user* dapat menggunakannya dengan mudah. Pada form ini terdapat 2 *text field* yang digunakan untuk menginputkan *username* dan *password* *user*.

Screenshot dari tampilan *login* dapat dilihat pada gambar 1.1.

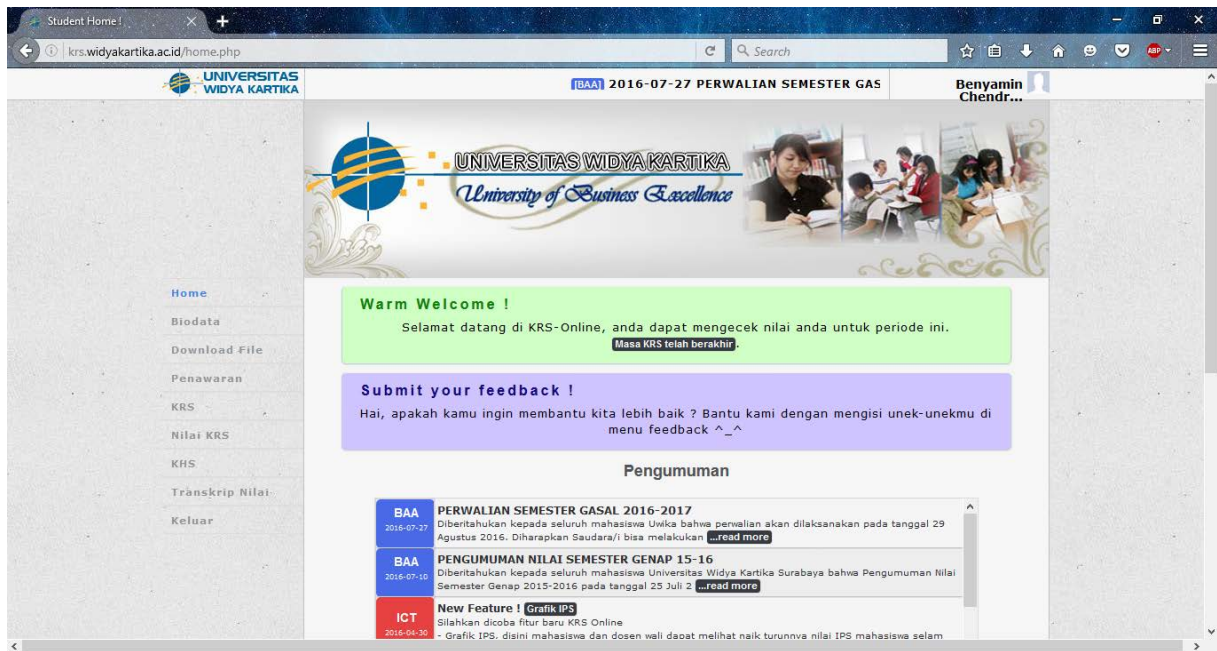


Gambar 1.1 *Screenshot* Tampilan *Login*

1.2.2 Tampilan *Home*

Fitur tampilan “**Home**” merupakan tampilan dimana ketika *user* telah melakukan “*login*” kedalam sistem KRS Online UWIKA. Pada tampilan ini terdapat menu yang terdapat disebelah kiri yang nantinya akan digunakan *user* untuk melakukan KRS-an.

Screenshot dari tampilan “**Home**” dapat dilihat pada gambar 1.2.



Gambar 1.2 Screenshot Tampilan Home

1.2.3 Menu

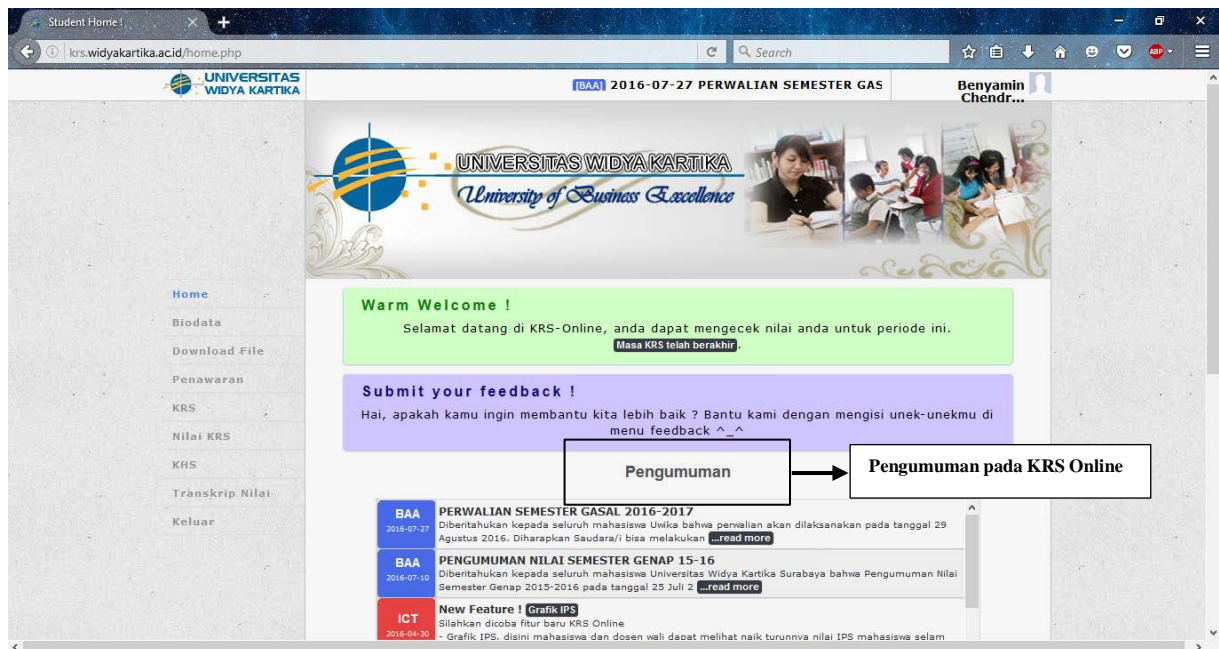
Pada sistem KRS Online UWIKA terdapat beberapa menu. Melalui menu ini mahasiswa dapat melakukan KRS online. Menu-menu ini terdiri dari **“Home”**, **“Biodata”**, **“Download File”**, **“Penawaran”**, **“KRS”**, **“Nilai KRS”**, **“KHS”**, **“Transkrip Nilai”**, **“Keluar”**. Menu pada sistem KRS Online UWIKA dapat dilihat pada gambar 1.3.



Gambar 1.3 Screenshot Tampilan Menu

1.2.4 Fitur “Pengumuman”

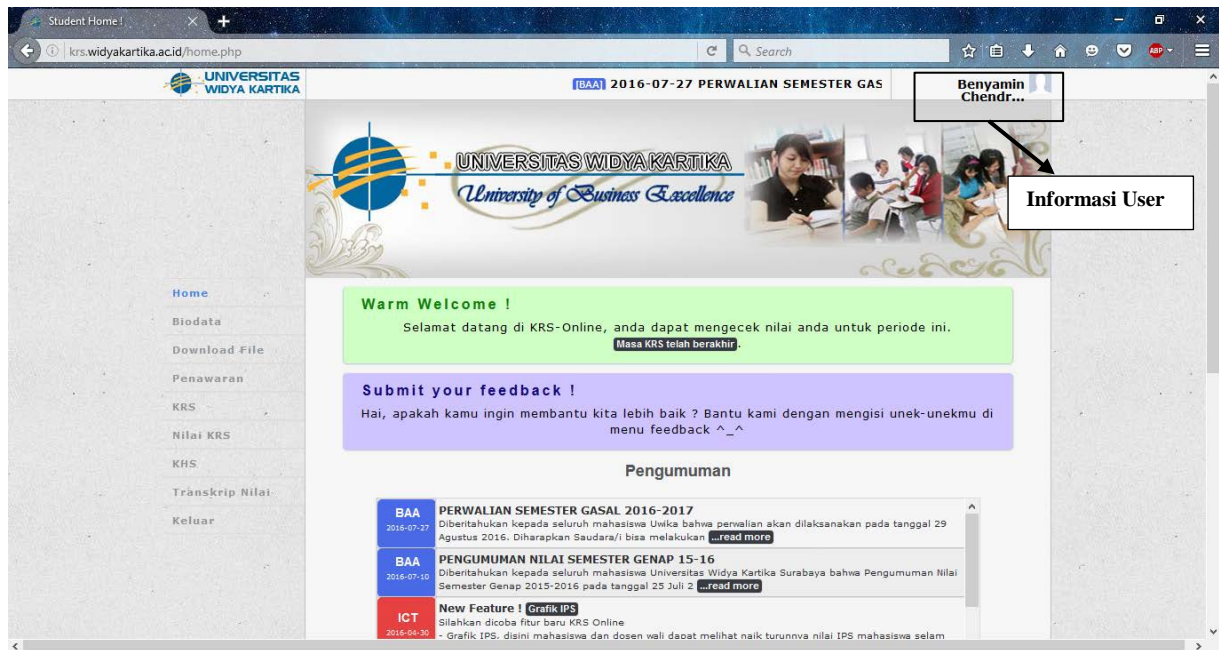
Dalam sistem KRS Online Uwika terdapat fitur “**Pengumuman**” pada halaman *home*. Pada informasi ini mahasiswa dapat mengetahui jadwal kapan dimulainya KRS online, update mengenai KRS online yang telah dilakukan oleh team ICT, BAA, dll.



Gambar 1.4 Screenshot Tampilan Fitur “Pengumuman”

1.2.5 Fitur User

Pada pojok kanan atas di halaman *home* sistem KRS Online UWika terdapat informasi mengenai nama dari *user* (mahasiswa) yang telah **login** kedalam sistem. Fitur “**User**” dapat dilihat pada screenshot 1.5.



Gambar 1.5 Screenshot Tampilan Informasi "User"

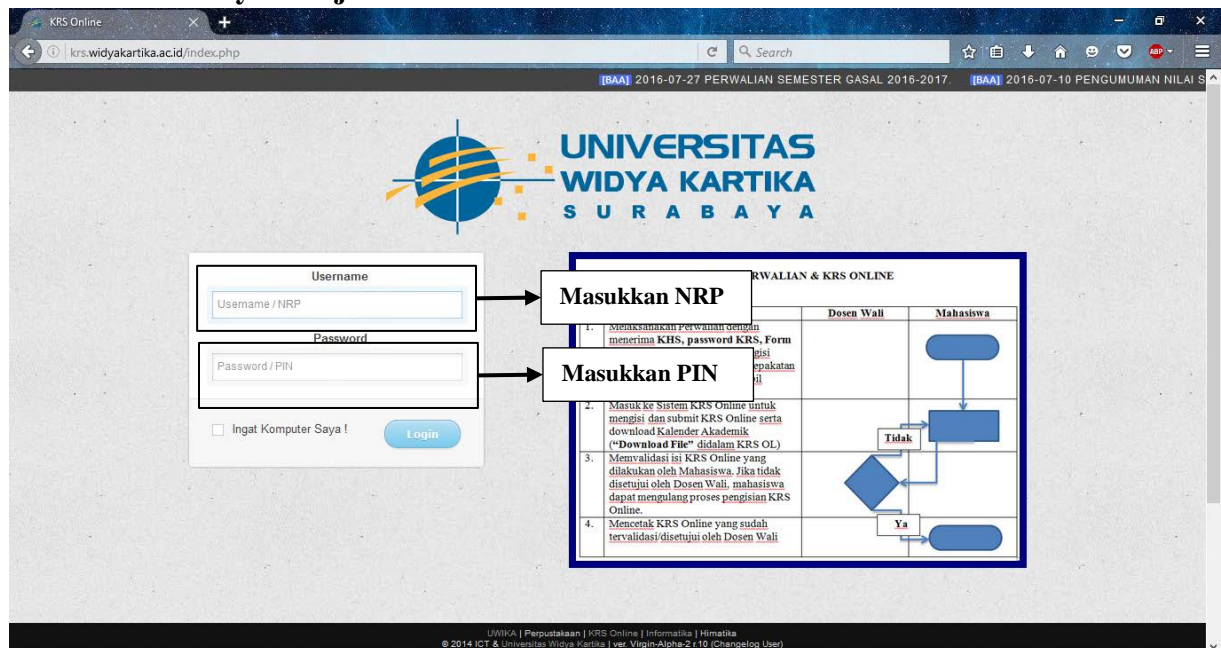
BAGIAN II MEMULAI PENGGUNAAN SISTEM KRS ONLINE UWIKA (MAHASISWA)

2.1 Memulai Penggunaan KRS Online UWIKA

Setelah melakukan perwalian dengan dosen wali, *user* (mahasiswa) dapat memulai memulai KRS Online dengan cara sebagai berikut :

□ Masuk kehalaman “krs.widyakartika.ac.id”

- *User* akan dibawa kehalaman “**login**”, masukan NRP sebagai *username*, dan PIN yang telah di generate oleh pihak BAA di bagian *password*.
- Tekan tombol login.
- *User* akan dibawa kehalaman “**Persetujuan**”.
- Pilih “**Saya Setuju**”.



Gambar 2.1 Screenshot Tampilan Login



Gambar 2.2 *Screenshot* Tampilan Persetujuan

Setelah *user* memilih “**saya setuju**” untuk melanjutkan proses KRS. Dan *user* akan dibawa ke dalam halaman pengisian biodata sebelum masuk ke halaman “**Home**”.

Pada halaman “**Home**” terdapat 8 menu yang dapat digunakan oleh *user* dalam melakukan KRS dan melihat nilai. 8 menu tersebut terdiri dari :

a. Home

Menu ini digunakan untuk kembali ke halaman depan KRS online. Pada form ini terdapat pengumuman mengenai jadwal KRS, pengumuman nilai, dll.

b. Biodata

Menu ini digunakan untuk melihat dan mengubah informasi data diri *user* (Mahasiswa).

The screenshot shows the 'Biodata Mahasiswa' form in the UWIKA system. The header includes the Universitas Widya Kartika logo and the text 'UNIVERSITAS WIDYA KARTIKA University of Business Excellence'. The form is titled 'Biodata Mahasiswa' and includes a warning: 'Harap isi dengan data yang valid, data akan dilaporkan ke Dikti dan digunakan di Ijazah'. The form fields are as follows:

NRP: 61411011	
Nama :	BENYAMIN CHENDRAWINATA
Alamat :	Karang Asem 4/8
Kota :	KOTA SURABAYA
Kode Pos :	60133
No Telepon :	3815646
Handphone :	

Gambar 2.3 Screenshot Tampilan Menu Biodata diakses dari Home

c. Download File

Menu ini digunakan untuk mengunduh file Manual Book KRS, Manual Book Penggunaan WiFi, dan Kalender Akademik untuk *user* (Mahasiswa).

d. Penawaran

Menu ini digunakan untuk melihat mata kuliah yang ditawarkan untuk *user* (Mahasiswa).

e. KRS

Menu yang digunakan *user* (mahasiswa) untuk melihat KRS yang telah terdaftar, dan pada menu ini terdapat tombol “Submit Validasi” yang digunakan untuk mengirimkan data KRS kepada Dosen Wali agar divalidasi dan tombol “Cetak KRS” yang digunakan untuk mencetak KRS setelah divalidasi dosen wali.

f. Nilai KRS

Menu yang digunakan untuk melihat nilai mata kuliah pada semester yang sedang berlangsung. Pada menu ini juga, *user* (mahasiswa) dapat melihat nilai Ujian Tengah Semester (UTS) dan nilai Ujian Akhir Semester (UAS) untuk setiap mata kuliah yang diambil. Nilai pada menu ini akan keluar setelah proses Ujian Akhir Semester (UAS) selesai.

g. KHS

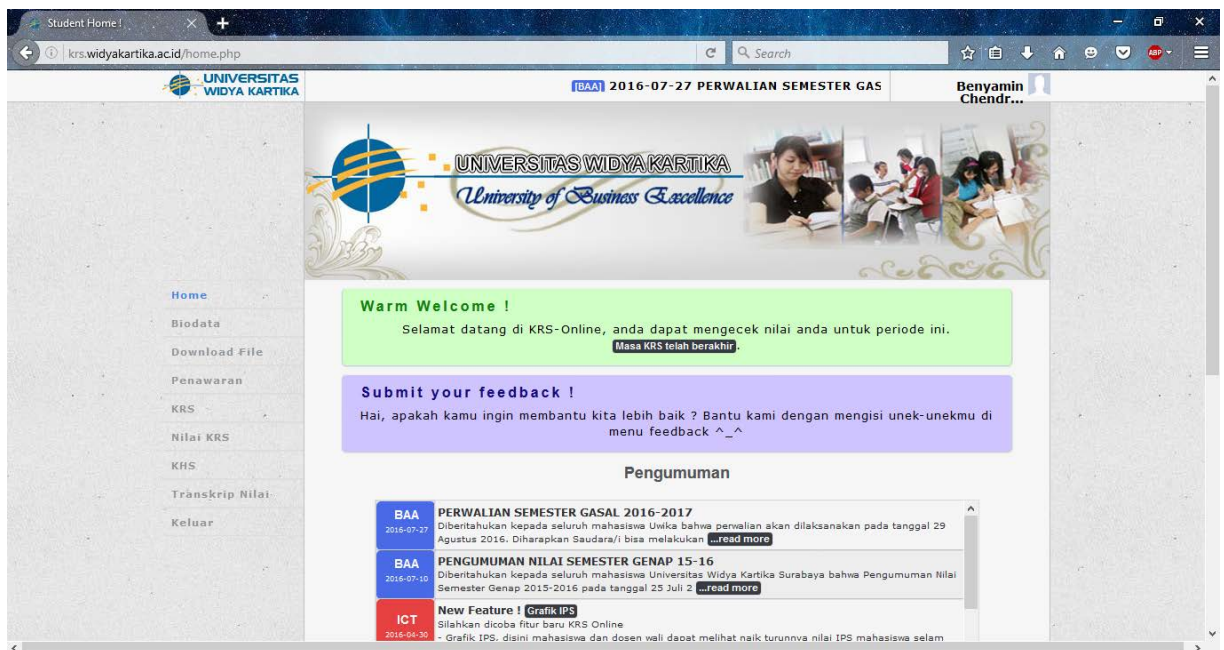
Menu ini digunakan untuk menampilkan Kartu Hasil Studi (KHS). Pada menu ini juga *user* (mahasiswa) dapat melihat nilai untuk setiap mata kuliah yang diambil dan dapat melihat nilai Index Prestasi Semester (IPS) mahasiswa.

h. Transkrip Nilai

Menu ini digunakan untuk melihat Index Prestasi Kumulatif (IPK), nilai setiap mata kuliah untuk semua semester yang telah dijalani oleh *user* (mahasiswa).

i. Keluar

Fungsi yang digunakan untuk keluar dari sistem KRS online (**log out**).

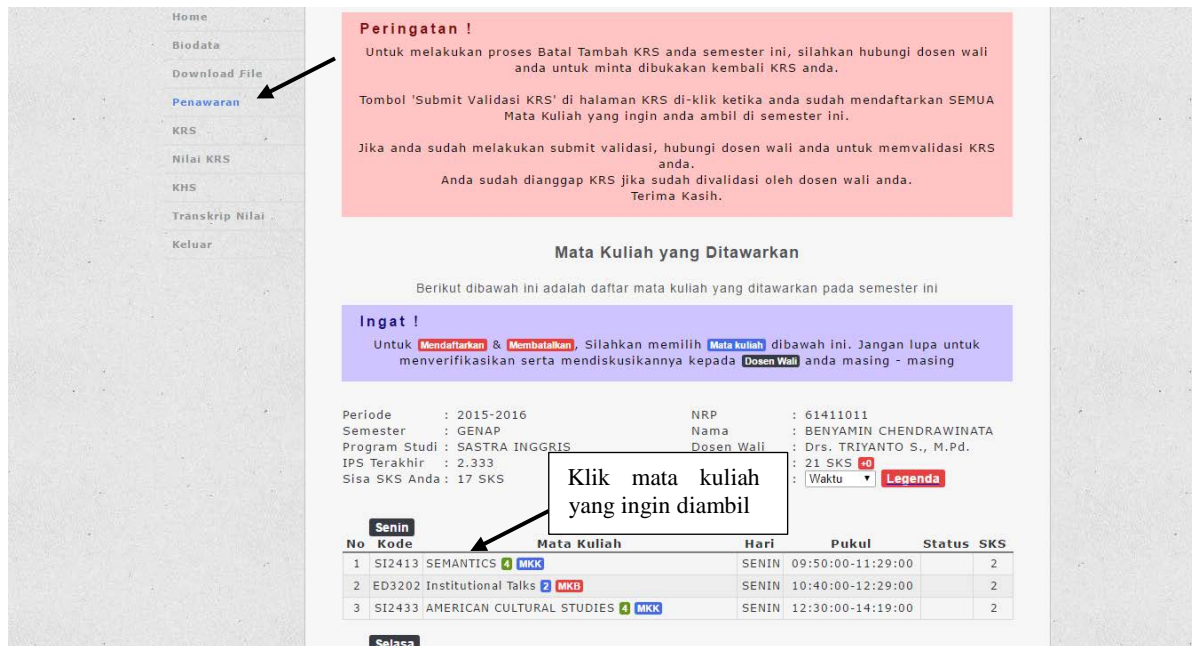


Gambar 2.4 Screenshot Tampilan Home dan Menu

2.2 Memulai KRS

Setelah *user* dibawa ke halaman **home**, *user* dapat memulai KRS Online dengan cara sebagai berikut :

- Pilih fitur “**Penawaran**”



Gambar 2.5 Screenshot Tampilan Penawaran

- User dapat memilih mata kuliah yang diinginkan, dengan cara meng-klik mata kuliah yang ingin diambil.
- User kemudian akan dibawa ke halaman **“Informasi Mata Kuliah”**

Pada halaman **“Informasi Mata Kuliah”** terdapat informasi mengenai mata kuliah yang diambil oleh user pada form **“Penawaran”** sebelumnya. Informasi-informasi tersebut terdiri dari :

a. Kode Mata Kuliah

Informasi mengenai kode dari setiap mata kuliah.

b. Mata Kuliah

Informasi mengenai nama mata kuliah yang diambil.

c. Nama Dosen Pengajar

Informasi mengenai nama dosen pengajar mata kuliah yang diambil.

d. Jadwal

Informasi mengenai hari dan jam dari mata kuliah yang diambil.

e. Semester/SKS

Informasi mengenai semester dan jumlah SKS dari mata kuliah yang diambil.

f. Kuota Kelas

Informasi mengenai jumlah kuota kelas yang dapat diisi dari mata kuliah yang diambil.

g. Keterangan**h. Aksi Anda**

Merupakan tombol yang digunakan untuk mengambil mata kuliah yang telah dipilih. Tombol **“Daftarkan”** akan berubah menjadi **“Batalkan”** dan disertai tombol **“Kembali”** untuk kembali ke halaman penawaran jika telah mengambil mata kuliah yang dipilih.

i. Prasyarat Mata Kuliah

Informasi mengenai mata kuliah yang harus diselesaikan (lulus) agar dapat mengambil mata kuliah yang dipilih.

j. Tabel Mahasiswa

Informasi mengenai nama mahasiswa/i yang telah mengambil mata kuliah.

Cara mengambil mata kuliah yang telah dipilih, yaitu :

- Memastikan prasyarat dari mata kuliah yang telah diambil telah memenuhi syarat.
- Menekan tombol **“Daftarkan”**, yang terdapat pada **“Aksi Anda”**.
- Jika selesai menekan tombol **“Daftarkan”**, maka mata kuliah yang dipilih akan terdaftar dan disimpan.
- Tekan tombol **“Kembali”** disebelah **“Aksi Anda”** untuk kembali ke form penawaran untuk melanjutkan mengambil mata kuliah hingga SKS habis atau ditentukan lain.

UNIVERSITAS WIDYA KARTIKA

IGUMUMAN NILAI SEMESTER GENAP 15-16. RCTI 2016-04-30 New Feature ! Grafik

Benyamin Chendr...

Home
Biodata
Download File
Penawaran
KRS
Nilai KRS
KHS
Transkrip Nilai
Keluar

Kode : SI2413
Mata Kuliah : SEMANTICS
Dosen : Drs. Triyanti, S. N.
Jadwal : [4] Senin, 09:50
Aksi Anda : **Daftarkan** Kembali

Klik **“Daftarkan”** mata kuliah yang ingin diambil

S : 4 / **2 SKS**
: GENAP / 2015-2016

No	NRP	Nama	Status	Tanggal Registrasi
1	61414013	MARIA LAORA SANJAYA	BARU	22-02-2016 08:59:34
2	61414003	GLADYS	BARU	22-02-2016 10:18:31
3	61414001	ANNE MARIA WAHYUDI	BARU	22-02-2016 11:04:24
4	61415019	DEVINA AGNES	BARU	22-02-2016 12:43:59
5	61414015	MULIADI SALAE	BARU	22-02-2016 14:33:32
6	61414014	ARMAN SALELEUBAJA	BARU	22-02-2016 14:49:33
7	61414016	HIDAMEL SARAMEI S.	BARU	22-02-2016 14:59:43
8	61414008	NOVEDO	BARU	23-02-2016 07:54:41
9	61414012	NOVITA GRACIA CHANDRA U.	BARU	23-02-2016 08:05:38
10	61414002	DAVID SALIM	BARU	23-02-2016 09:32:51
11	61414006	ALFREDO VINCENT	BARU	23-02-2016 11:43:13
12	61414009	YOSEPHINE ELLEONORA	BARU	23-02-2016 11:48:43
13	61414004	MEI ANTE	BARU	23-02-2016 12:01:35

Gambar 2.6 Screenshot Tampilan tombol “ambil” pada Aksi Anda

NOTE:

Tombol **“Daftarkan”** pada aksi anda akan berubah menjadi **“Batalkan”** disertai tombol **“Kembali”** setelah *user* menekan **“Daftarkan”** untuk mengambil mata kuliah yang telah dipilih.

Setelah proses pengambilan mata kuliah selesai, *user* dapat melanjutkan proses KRS dengan memilih menu **“KRS”** yang terdapat pada sebelah kiri.

2.3 KRS

Tahapan ini adalah tahapan terakhir dalam melaksanakan KRS Online. Pada form **“KRS”** ini *user* dapat melihat daftar mata kuliah yang sudah di daftarkan. Setelah memeriksa mata kuliah yang sudah didaftarkan, maka *user* dapat langsung menekan tombol **“Submit Validasi”** agar mengirimkan rencana studi tadi kepada Dosen Wali masing- masing untuk bisa dicek dan divalidasi oleh mereka.

KRS dapat dicetak setelah Dosen Wali melakukan validasi KRS anda. Mencetak KRS dilakukan dengan cara menekan tombol **“Cetak KRS”** yang berada disebelah **“Aksi Anda”**.

Setelah mencetak KRS maka proses KRS online pun telah selesai.

KRS Anda yang Terdaftar

Berikut dibawah ini adalah daftar mata kuliah yang sudah anda daftarkan terakhir kali

Ingat !
Untuk **Membatalkan**, Silahkan memilih **Mata kuliah** dibawah ini. Jangan lupa untuk menverifikasikan serta mendiskusikannya kepada **Dosen Wali** anda masing - masing

Periode : 2015-2016
Semester : GENAP
Program Studi : SASTRA INGGRIS

Status : **SUBMIT VALIDASI** **Submit Validasi KRS** **Cetak KRS**

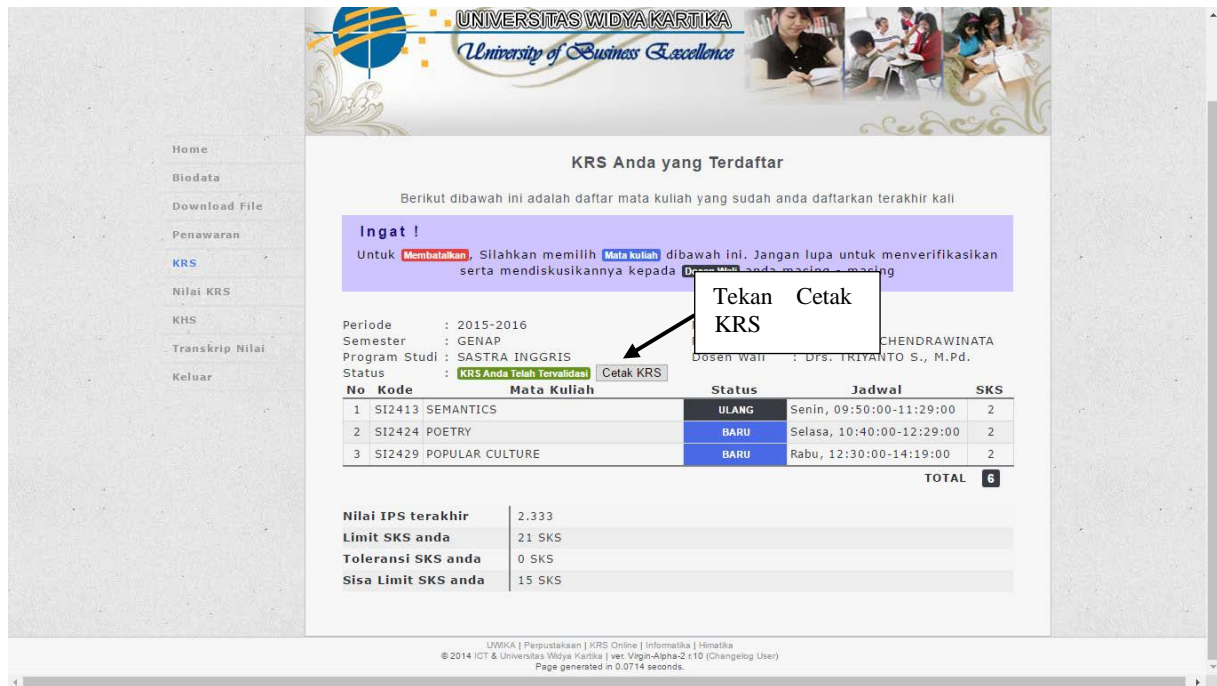
Tekan Submit Validasi

Anda Harus Menekan Tombol Submit agar KRS divalidasi Dosen Wali, atau sistem menganggap ANDA TIDAK KRS dan akan dikenakan DENDA TELAT KRS.

No	Kode	Mata Kuliah	Status	Jadwal	SKS
1	SI2413	SEMANTICS	ULANG	Senin, 09:50:00-11:29:00	2
2	SI2424	POETRY	BARU	Selasa, 10:40:00-12:29:00	2
3	SI2429	POPULAR CULTURE	BARU	Rabu, 12:30:00-14:19:00	2
TOTAL					6

Nilai IPS terakhir : 2.333
Limit SKS anda : 21 SKS
Toleransi SKS anda : 0 SKS
Sisa Limit SKS anda : 15 SKS

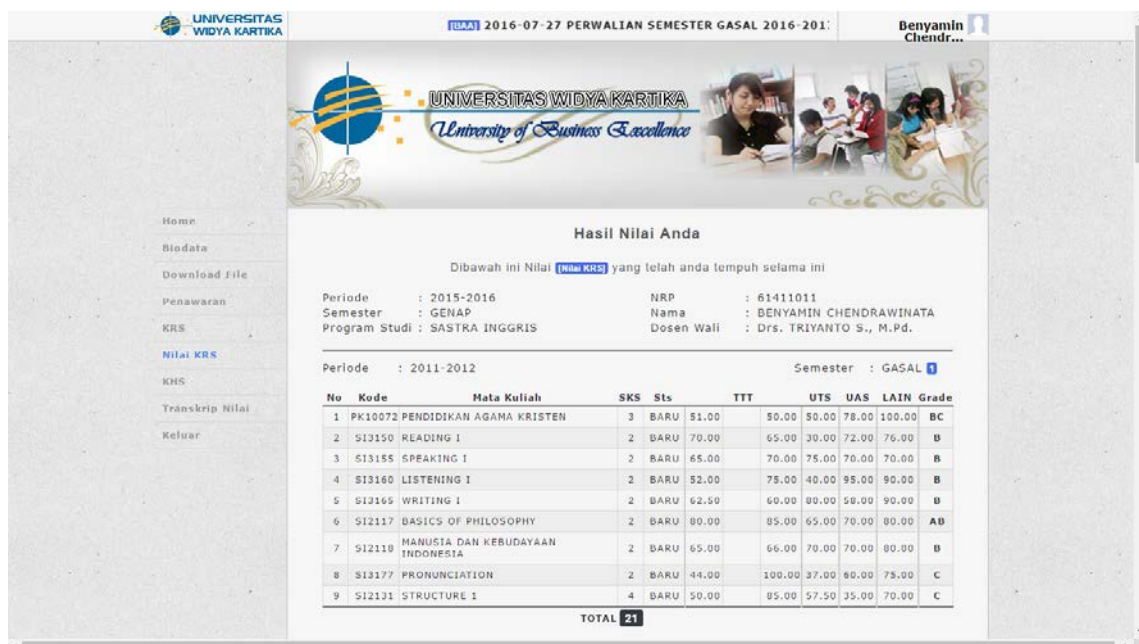
UWIKKA | Perpustakaan | KRS Online | Informasi | Himatika
© 2014 ICT & Universitas Widyia Karika | ver: Virgin-Alpha-2 r10 (Changelog User)
Page generated in 0.1903 seconds.



Gambar 2.7 Screenshot Tampilan Submit Validasi dan Cetak KRS

2.4 Nilai KRS

Sistem KRS Online UWIKA dilengkapi juga dengan fitur “**Nilai KRS**”. Fitur ini digunakan *user* untuk mendapatkan informasi secara detail mengenai nilai untuk setiap mata kuliah pada semester yang sedang ditempuhnya. Gambar untuk “**Nilai KRS**” dapat dilihat dibawah ini.



Gambar 2.8 Screenshot Tampilan Nilai KRS

Informasi yang terdapat pada fitur “**Nilai KRS**” terdiri dari :

a. Periode

Informasi mengenai kurun waktu.

b. Semester

Informasi mengenai semester yang sedang ditempuh oleh *user*.

c. Program studi

Informasi mengenai program studi yang ditempuh oleh *user*.

d. NRP

Informasi mengenai nomor registrasi dari *user* (mahasiswa).

e. Nama Mahasiswa

Informasi mengenai nama *user*.

f. Dosen Wali

Informasi mengenai nama dosen wali.

g. Tabel Mata Kuliah

Informasi mengenai kode mata kuliah, mata kuliah yang diambil oleh *user*, jumlah SKS untuk tiap mata kuliah, Nilai UTS, UAS, dan Nilai lain-lainnya, dan beserta “*Grade*” untuk setiap mata kuliah.

2.5 KHS

Fitur “**KHS**” yang terdapat pada sistem KRS Online UWIKA ini memiliki fungsi yang sama dengan fitur “**Nilai KRS**”, hanya saja yang membedakan adalah pada fitur “**KHS**” ini dilengkapi dengan “**Nilai IPS**” sehingga *user* dapat mengetahui nilai Indeks Prestasi Semester, dan informasi yang terdapat pada fitur ini tidak sedetail fitur “**Nilai KRS**”.

Selain itu terdapat pula fitur “**Grafik IPS**” yang berisi grafik perkembangan nilai mahasiswa tiap semesternya.

Gambar dari “**KHS**” dan “**Grafik IPS**” dapat dilihat dibawah ini.



Gambar 2.9 Screenshot Tampilan KHS dan Grafik IPS

2.6 Transkrip Nilai

Fitur **“Transkrip Nilai”** memberikan *user* informasi mengenai semua mata kuliah, dan nilai dari seluruh mata kuliah yang sudah ditempuh oleh *user* per-semesternya. Pada fitur ini *user* dapat melihat nilai Indeks Prestasi Kumulatif. Informasi yang terdapat pada **“Transkrip Nilai”** ini adakah informasi yang bersifat sementara, jika *user* menginginkan transkrip yang benar-benar asli maka *user* diharuskan menghubungi pihak BAA. Gambar dari **“Transkrip Nilai”** dapat dilihat dibawah ini.

UNIVERSITAS WIDYADARMAS

20 PENGURUPAN NILAI SEMESTER GENAP 13-14 (FSH) 2018-04-30 New Feature 1

Benyamin Chenor

Transkrip Nilai Ver. online (viewer-only, not-valid)

Warning!
 Perhatikan! Tampilan semester dan tahun yang telah anda tampilkan selama ini, transkrip ini **tidak valid** sebagai Transkrip semester / kumulatif. Jika anda ingin mendapatkan transkrip nilai yang benar - benar asli, silahkan menghubungi BAA.

Kampus : SASTRA INGRESIS NLP : 01-01-1011
 Program Studi : BERKUALITAS CENOR ARUNATA

NO	KODE	NAMA KULIAH	PM	AM	SKS	H	PEROLEH NILAI
[I. RENCANA]							
1	PA1001	ETIKA DAN PENGEMBANGAN KEPERAWATAN	BC	2.5	2	5.0	2/11-12
2	PA1005	Bahasa Indonesia	B	3.0	3	9.0	1/11-14
3	PA1007	Pendidikan Agama Kristen	BC	2.5	3	7.5	1/11-12
4	PA1008	Pendidikan Kewarganegaraan	C	2.0	3	6.0	2/11-12
[II. RENCANA]							
5	SA1217	BASIC OF PHONOLOGY	AB	3.5	2	7.0	1/11-12
6	SA1218	MANAJEMEN KEBUDAYAAN INDONESIA	B	3.0	2	6.0	1/11-12
7	SA1219	STRUCTURE I	C	2.0	4	8.0	1/11-12
8	SA1220	STRUCTURE II	BC	2.5	3	6.0	2/11-14
9	SA1221	PHONOLOGY	BC	2.5	2	5.0	1/12-13
10	SA1222	INTRODUCTION TO LITERATURE	C	2.0	2	4.0	2/11-12
11	SA1223	HISTORY OF MODERN THOUGHTS I	C	2.0	2	4.0	2/11-12
12	SA1224	CROSS CULTURAL UNDERSTANDING	C	2.0	2	4.0	2/11-12
13	SA1225	WESTERN CULTURE AND CIVILIZATION	B	3.0	4	12.0	1/11-15
14	SA1226	PHONOLOGY	C	2.0	2	4.0	2/11-13
15	SA1227	HISTORY OF MODERN THOUGHTS II	BC	2.5	2	5.0	1/12-13
16	SA1228	APPROACHES TO LITERATURE	BC	2.5	2	5.0	1/12-13
17	SA1229	WESTERN CULTURAL STUDIES	C	2.0	2	4.0	1/14-15
18	SA1230	STRUCTURE IV	BC	2.5	2	5.0	2/12-13
19	SA1231	JAPANESE	C	2.0	2	4.0	2/12-13
20	SA1232	PHONOLOGY	BC	2.5	2	5.0	2/12-13
21	SA1233	AMERICAN CULTURAL STUDIES	BC	2.5	2	5.0	2/12-13
22	SA1234	SYNOPSIS	C	2.0	2	4.0	1/13-14
23	SA1235	PHONOLOGY	C	2.0	2	4.0	1/13-14
24	SA1236	PHONOLOGY	B	3.0	2	6.0	1/14-15
25	SA1237	MODERN LITERATURE	B	3.0	2	6.0	1/15-16
26	SA1238	SYNOPSIS	AB	3.5	2	7.0	2/12-13
27	SA1239	BUSINESS PRESENTATION	AB	3.5	2	7.0	1/13-14
28	SA1240	BUSINESS NEGOTIATING	A	4.0	2	8.0	2/13-14
29	SA1241	BUSINESS PLAN WRITING	BC	2.5	2	5.0	2/13-14
30	SA1242	DISCOURSE ANALYSIS	AB	3.5	2	7.0	2/13-14
31	SA1243	CREATIVE WRITING	BC	2.5	2	5.0	2/13-14
32	SA1244	COGNITIVE	A	4.0	2	8.0	1/13-14
33	SA1245	RESEARCH METHODS FOR LITERATURE	AB	3.5	2	7.0	2/13-14
34	SA1246	RESEARCH METHODS FOR LINGUISTICS	BC	2.5	2	5.0	2/13-14
35	SA1247	LITERARY CRITICISM	AB	3.5	2	7.0	1/14-15
[III. RENCANA]							
36	SA1248	READING I	C	1.0	2	2.0	1/11-12
37	SA1249	SPREADING I	B	3.0	2	6.0	1/11-12

Gambar 2.10 Screenshot Tampilan Transkrip Nilai